










PIKAOHJEET Q2 HIERONTATUOLIN KÄYTTÖÖN

USB	USB	USB-Latausportti älylaitteellesi
	HEIGHT	Pituussäätö hierottavalla T = yli 170cm M = 160-170cm L = alle 160cm
	MUSIC	Kytke Bluetooth päälle älylaitettasi varten - Päälle/Pois
	INTENSITY	Voimakkaampi hieronta - Päälle/Pois
3MT	MANUAL	Manual-tilassa voit säätää hierottavaa aluetta - Päälle/Pois
	UP	Siirrä hieronta-aluetta ylöspäin pitämällä näppäintä pohjassa (Manual-tilassa)
	DOWN	Siirrä hieronta-aluetta alaspäin pitämällä näppäintä pohjassa (Manual-tilassa)
	AIRBAG	Jalkojen 'Airbag-hieronta' - Päälle/pois
	FEET UP	Jalkarahin nosto - Pidä pohjassa (toimii myös hieronnan ollessa pois päältä)
	FEET DOWN	Jalkarahin lasku - Pidä pohjassa (toimii myös hieronnan ollessa pois päältä)
	ON/OFF	Hieronta Päälle/Pois
MINUUTTIKUVAKE		Hieronnan kesto

